

Google Drive – Ein Textdokument erstellen

Rufe die Internetseite **drive.google.com** und klicke auf **Erstellen**. Wähle **Textdokument**.

- Schreib folgenden Text:

*Das Matterhorn
ist mit 4478 m Höhe einer der höchsten Berge der Alpen. Wegen seiner markanten
Gestalt und seiner Besteigungsgeschichte ist das Matterhorn einer der
bekanntesten Berge der Welt. Für die Schweiz ist es ein Wahrzeichen und die
meistfotografierte Touristenattraktion.*

- Füge das Bild **Matterhorn.jpg** unter dem Text ein. Verkleinere es auf ca. die Hälfte. Zentriere das Bild.
- Klicke mit der rechten Maustaste auf das Bild und wähle Link aus. Gib als Webadresse <http://www.alpenverein.at> ein.
- Gib dem Dokument einen Namen. Klicke auf den vorläufigen Namen **Unbekanntes Dokument** und gib als Namen **Matterhorn** ein.
Das Dokument wird automatisch gespeichert.

Google Drive – Eine Präsentation erstellen

Klicke auf den Menüpunkt **Erstellen**. Wähle **Präsentation** aus.
Wähle ein Design, z.b. Label aus

Erstelle 5 Folien:

☞ Folie 1: Titel: **EU-Staaten**, Untertitel: **Dein Name**

☞ Folie 2: Titel: **Die Symbole der EU**

Text:

Die Flagge der Europäischen Union

Die Hymne der Europäischen Union

Europatag

Das Motto der Europäischen Union: In Vielfalt geeint

☞ Folie 3: Titel: **Ein paar Zahlen**

Erstelle eine Tabelle mit folgendem Inhalt:

Amtssprachen: 23

Bruttoinlandsprodukt (BIP) der EU: 12 268 387 000 000 Euro

Arbeitslosenquote in der EU: 7,5 %

☞ Folie 4: Titel: **Sprachen in der EU, Hörbeispiele**

Hinterlege die Texte mit einem Hyperlink!

Deutsch (<http://europa.eu/about-eu/facts-figures/administration/sound/de.mp3>)

Französisch (<http://europa.eu/about-eu/facts-figures/administration/sound/fr.mp3>)

Spanisch (<http://europa.eu/about-eu/facts-figures/administration/sound/es.mp3>)

☞ Folie 5: Titel: **Zukunft der Eisenbahn**

Erstelle eine neue Folie, Layout: nur Titel

Füge das YouTube-Video ein: **Future of Rail in Europe**

Menü: Einfügen / Video...

Überprüfe deine Präsentation und schließe dann beide Fenster.
Benenne die erstellte Präsentation um in **Europäische Union**.

Google Drive – Eine Tabellenkalkulation erstellen

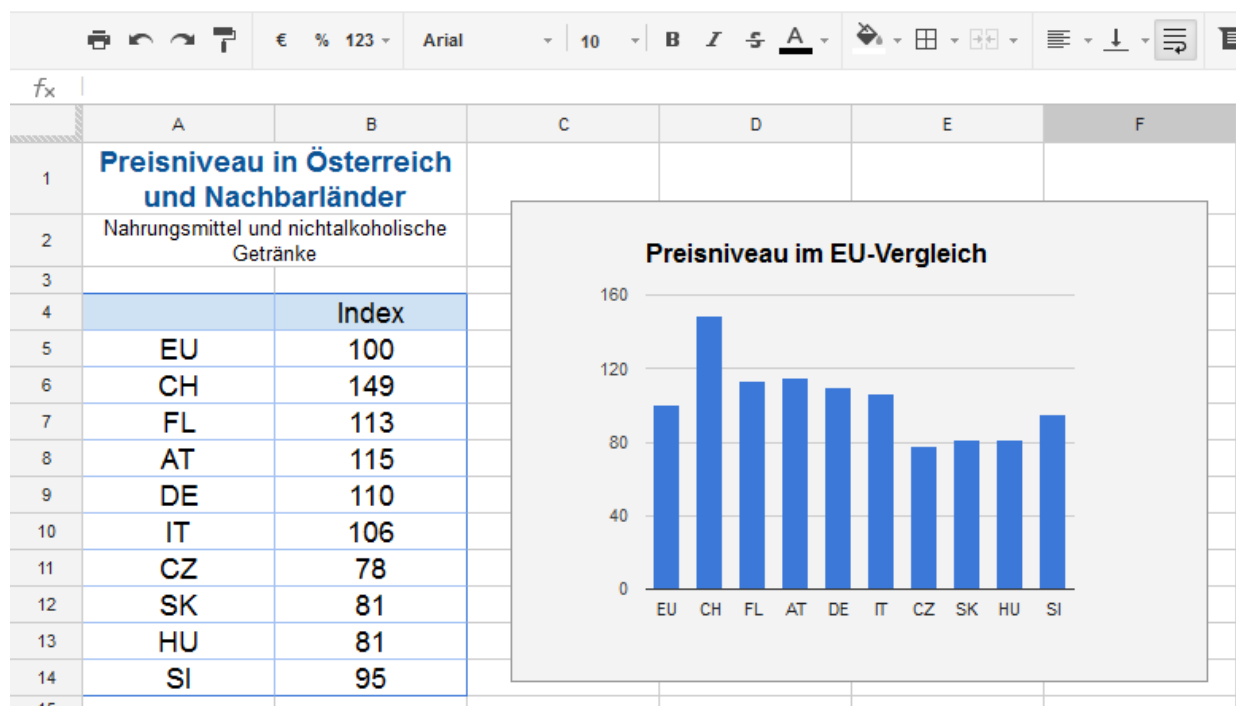
Klicke auf **Erstellen**, dann auf **Tabelle**

Markiere die Zellen A1 und B1 und verbinde sie. Verbinde genauso die Zellen A2 und B2.

Gib in A1 ein: **Preisniveau in Österreich und Nachbarländer**

Gib in A2 ein: **Nahrungsmittel und nichtalkoholische Getränke**

Gib ab Zelle A4 bzw. B4 die Daten der EU-Staaten ein:



Formatiere die Tabelle ähnlich wie in der Abbildung.

Erstelle ein Säulendiagramm: Markiere den Bereich A4 bis B14 und klicke auf die Schaltfläche **Diagramm einfügen**.

Ändere den Min-Wert der Y-Achse auf 0!

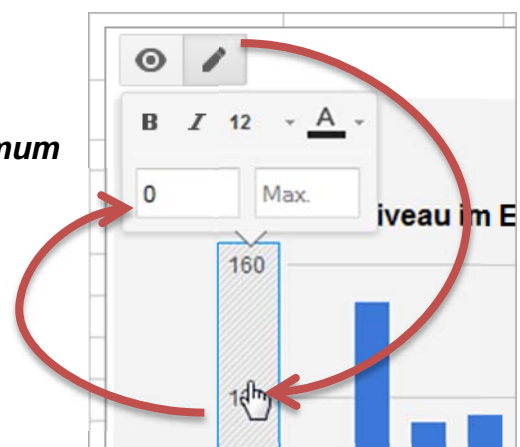
Schreibe in die Zelle A16 **Maximum**, in A17 **Minimum** und in A19 **Spanne**.

Berechne in B16 den höchsten Wert der Liste:

- ⇒ Gib ein `=max(`
- ⇒ Markiere die Werte von B5 bis B14
- ⇒ Schließe die Klammer und drücke die Eingabetaste.

In B17 berechne mit der Funktion `min()` den kleinsten Wert.

Berechne in B19 die Differenz mit der Formel **`=B16-B17`**



Gestalte das Arbeitsblatt mit Bildern von Lebensmitteln.

Google – Umfrage erstellen

Klicke auf **Erstellen**, dann auf **Google-Formular**.

Titel der Umfrage: *Google Umfrage*

Frage 1:

Wie hoch ist der höchste Berg Europas, der Elbrus?

Antworttyp: Multiple-Choice-Frage

Gib bei den Optionen ein: 5642 m, 4642 m, 3642 m

Frage 2:

Zu welcher Gebirgskette gehört der Elbrus?

Antworttyp: **Drop-down**

Gib bei den Optionen ein: *Kaukasus, Alpen, Karpaten*

Mit einem Klick auf **SENDEN** wird eine Adresse zum Formular erzeugt. Zusätzlich kann das Formular an E-Mailadressen versandt werden. Verschick das Formular an Kollegen.

Benenne das Formular um: Klick auf den bisherigen Namen **Unbenanntes Formular** und ändere diesen auf **Google-Umfrage** ab.

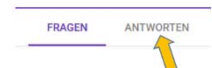
Wechsle zur Vorschau.

Fülle das Formular mehrmals aus.



Die Auswertung der Antworten wird automatisch in **Antworten** erstellt.

In den **Einstellungen** kann das Formular im Punkt **Quizze** zu einem Quizz gemacht werden.



Mit einem Klick auf ANTWORTSCHLÜSSEL kann die richtige Antwort bestimmt werden.